

## Anleitung Auswahl von Inhaltsstoffen für den Druck

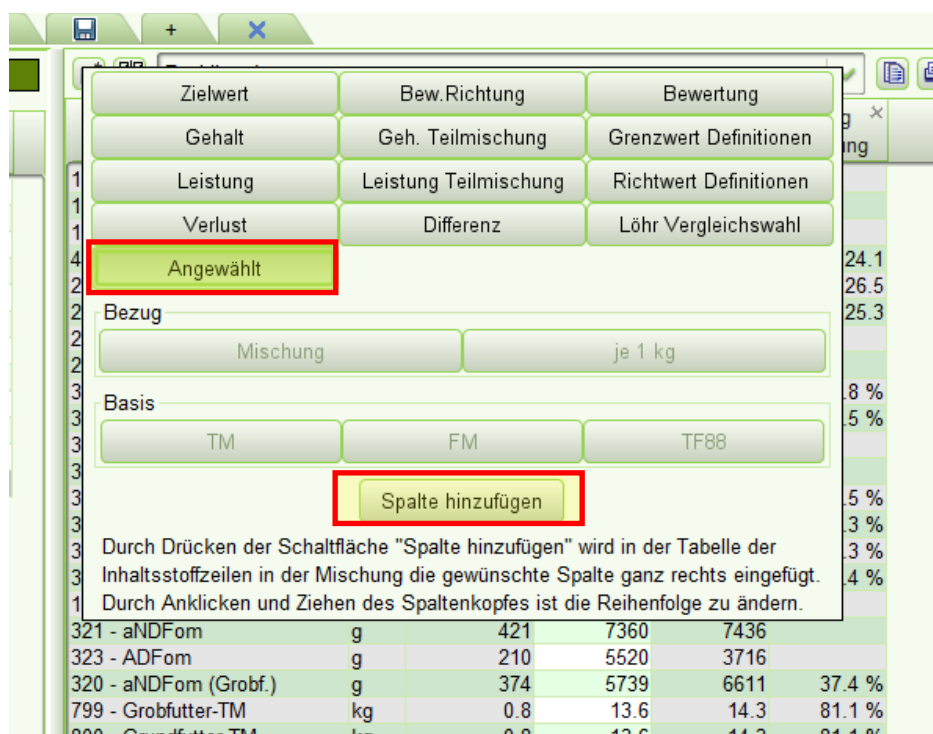
**Für den Ausdruck** kann die Liste der Inhaltsstoffe einer Ration reduziert werden. Dazu muss im ersten Schritt eine Spalte zur Auswahl der Inhaltsstoffe dazugeschaltet werden.

Eine Reduzierung der Inhaltsstoffe in der Bildschirmansicht ist nicht möglich!

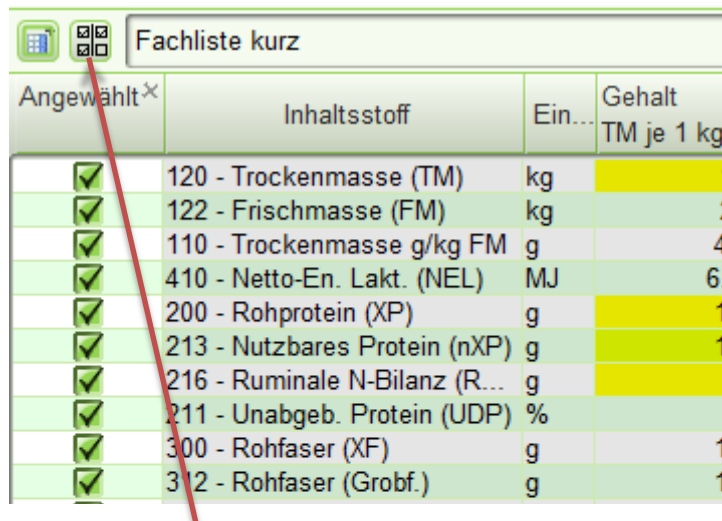
1. Neue Spalten können über folgende Schaltfläche ergänzt werden:



2. Aus der Auswahl wird die **Spalte „Angewählt“** hinzugefügt:

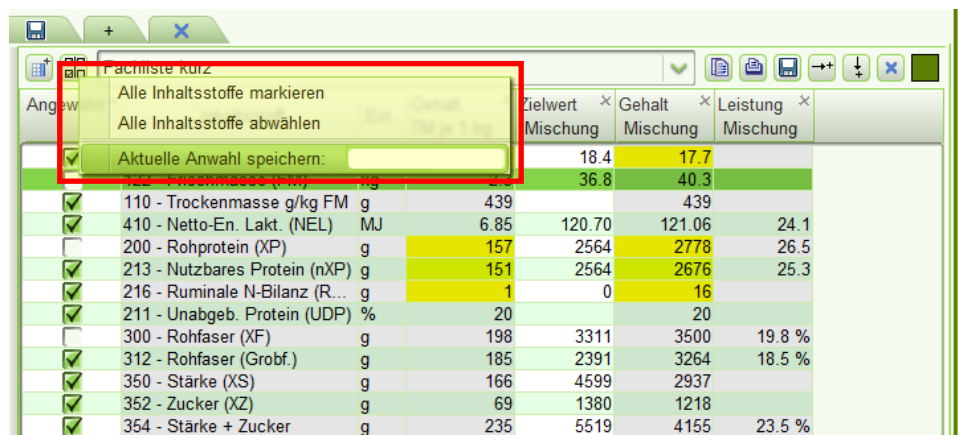


Diese Spalte am besten ganz nach links einordnen. Jetzt können einzelne Inhaltsstoffe an- oder abgewählt werden. Nur die Inhaltsstoffe mit gesetzten Häkchen erscheinen dann im Druck.



Angewählt	Inhaltsstoff	Ein...	Gehalt TM je 1 kg
<input checked="" type="checkbox"/>	120 - Trockenmasse (TM)	kg	
<input checked="" type="checkbox"/>	122 - Frischmasse (FM)	kg	
<input checked="" type="checkbox"/>	110 - Trockenmasse g/kg FM	g	4
<input checked="" type="checkbox"/>	410 - Netto-En. Lakt. (NEL)	MJ	6
<input checked="" type="checkbox"/>	200 - Rohprotein (XP)	g	1
<input checked="" type="checkbox"/>	213 - Nutzbares Protein (nXP)	g	1
<input checked="" type="checkbox"/>	216 - Ruminale N-Bilanz (R...	g	
<input checked="" type="checkbox"/>	211 - Unabgeb. Protein (UDP)	%	
<input checked="" type="checkbox"/>	300 - Rohfaser (XF)	g	1
<input checked="" type="checkbox"/>	312 - Rohfaser (Grob.)	g	1

- Über die Schaltfläche neben der Listenbenennung können entweder **alle Inhaltsstoffe an oder abgewählt** werden oder **die individuelle Auswahl für weitere Male abgespeichert** werden. Dazu muss der Auswahl eine Benennung gegeben und mit Enter bestätigt werden:



Angew.	Inhaltsstoff	Ein...	Zielwert Mischung	Gehalt Mischung	Leistung Mischung
<input checked="" type="checkbox"/>	120 - Trockenmasse (TM)	kg	18.4	17.7	
<input checked="" type="checkbox"/>	122 - Frischmasse (FM)	kg	36.8	40.3	
<input checked="" type="checkbox"/>	110 - Trockenmasse g/kg FM	g	439	439	
<input checked="" type="checkbox"/>	410 - Netto-En. Lakt. (NEL)	MJ	6.85	120.70	24.1
<input checked="" type="checkbox"/>	200 - Rohprotein (XP)	g	157	2564	26.5
<input checked="" type="checkbox"/>	213 - Nutzbares Protein (nXP)	g	151	2564	25.3
<input checked="" type="checkbox"/>	216 - Ruminale N-Bilanz (R...	g	1	0	16
<input checked="" type="checkbox"/>	211 - Unabgeb. Protein (UDP)	%	20	20	
<input checked="" type="checkbox"/>	300 - Rohfaser (XF)	g	198	3311	19.8 %
<input checked="" type="checkbox"/>	312 - Rohfaser (Grob.)	g	185	2391	18.5 %
<input checked="" type="checkbox"/>	350 - Stärke (XS)	g	166	4599	2937
<input checked="" type="checkbox"/>	352 - Zucker (XZ)	g	69	1380	1218
<input checked="" type="checkbox"/>	354 - Stärke + Zucker	g	235	5519	4155

- Beim erneuten Öffnen einer Ration sind **wieder alle Inhaltsstoffe angewählt**, die angepasste Auswahl kann dann **über das Menü wieder aufgerufen werden**.



Angew.	Inhaltsstoff	Ein...	Zielwert Mischung	Gehalt Mischung
<input checked="" type="checkbox"/>	120 - Trockenmasse (TM)	kg	18.4	
<input checked="" type="checkbox"/>	122 - Frischmasse (FM)	kg	36.8	
<input checked="" type="checkbox"/>	410 - Netto-En. Lakt. (NEL)	MJ	6.85	120.70
<input checked="" type="checkbox"/>	200 - Rohprotein (XP)	g	157	2564
<input checked="" type="checkbox"/>	213 - Nutzbares Protein (nXP)	g	151	2564
<input checked="" type="checkbox"/>	216 - Ruminale N-Bilanz (R...	g	1	0
<input checked="" type="checkbox"/>	211 - Unabgeb. Protein (UDP)	%	20	
<input checked="" type="checkbox"/>	300 - Rohfaser (XF)	g	198	3311
<input checked="" type="checkbox"/>	312 - Rohfaser (Grob.)	g	185	2391